

CZAS WOLNY UCZNIÓW

RAPORT Z BADANIA ANKIETOWEGO
W KLASIE III GIMNAZJUM W PĘPOWIE

Pępowo, maj 2007.

Wstęp

W maju br. we wszystkich oddziałach klasy III Gimnazjum w Pępowie zostało przeprowadzone badanie ankietowe, dotyczące sposobów spędzania czasu wolnego przez naszych uczniów. Przez „czas wolny” należy rozumieć czas spędzany przez ucznia poza szkołą.

Celem pytania uczniów o sposoby zagospodarowywania czasu wolnego jest przede wszystkim ustalenie czynników pozaszkolnych, mogących mieć wpływ na wyniki egzaminu gimnazjalnego. Chodziło nie tylko o ustalenie, na co dzieci najczęściej poświęcają czas, ale o poznanie proporcji w przeznaczeniu czasu wolnego na konkretne zajęcia. W praktyce zawodowej często się bowiem zauważa słabe przygotowanie uczniów do zajęć, co nauczyciele kwitują stwierdzeniem „nie uczą się”. Wnioski z przeprowadzonego ankietowania mogą stanowić znaczną pomoc w ukierunkowaniu pracy wychowawczej i współpracy z rodzicami.

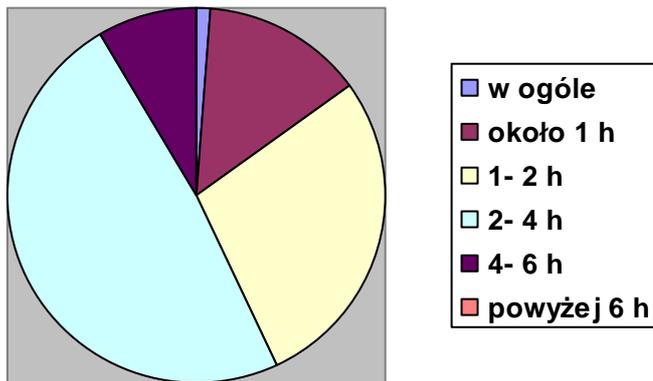
W ankietowaniu wzięło udział 95 uczniów na 117, a więc 81,2%.

Przygotowane przeze mnie narzędzie badawcze zawierało 14 pytań. Uczniowie wypełniali ankietę w klasach pod opieką nauczycieli. Mieli stworzone wystarczające warunki do udzielenia szczerych i rzetelnych odpowiedzi. Ankieta miała charakter anonimowy. Ankiety zostały jednak przyporządkowane zespołom klasowym. Zestawienia zbiorcze wyników poszczególnych klas mogą posłużyć wychowawcom jako materiał do analiz i wyciągnięcia wniosków do dalszej pracy z dziećmi, które potrzebują wsparcia i ukierunkowania w celu zachowania zdrowych proporcji czasowych na wybrane zajęcia pozaszkolne.

Wyniki wskazują na potrzebę umocnienia współpracy wychowawców z rodzicami i konieczność pedagogizacji.

Klasa	Liczba uczniów w klasie	Liczba uczniów ankietowanych	% udział uczniów w ankietowaniu
IIIA	24	20	90,9
IIIB	28	22	78,57
IIIC	20	19	95,0
IIID	19	17	89,47
IIIE	26	17	65,4
Suma	117	95	81,2

	IX	X	XI	XII
	2 2,1%	-	1 1,05%	-
	22 23,16%	13 13,68%	6 6,31%	-
	13 13,68%	4 4,21%	2 2,1%	-
	3 3,16%	13 13,68%	6 6,31%	-
	-	-	-	-
	1 1,05%	3 3,16%	1 1,05%	1 1,05%
	10 10,53%	8 8,42%	3 3,16%	-
	3 3,16%	2 2,1%	-	-
	7 7,36%	5 5,26%	4 4,21%	-
	1 1,05%	6 6,31%	3 3,16%	-
	10 10,53%	9 9,47%	11 11,58%	3 3,16%
	1 1,05%	1 1,05%	-	2 2,1%



3. Wymień Twoje ulubione programy telewizyjne.

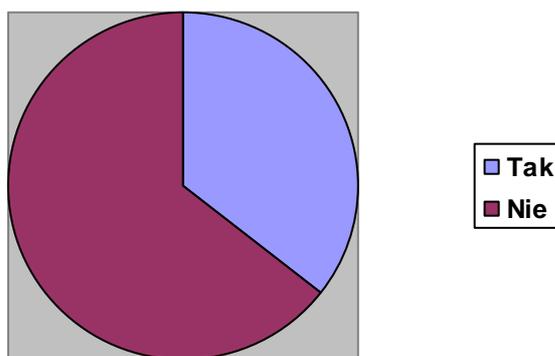
Tytuł	Liczba zainteresowanych
PROGRAMY INFORMACYJNE: <i>Wiadomości, Wydarzenia, Fakty, Panorama, Teleekspres, Pogoda(4 os.)</i>	14 14,74%
REPORTAŻE: <i>Boso przez świat</i>	1 1,05%
<i>Sędzia Anna Maria Wesołowska</i>	1
SPORT <i>W tym: mecze</i> <i>Turbo</i>	12 12,63% 1 3
FILMY:	
• Seriale obyczajowe	51 53,68%
<i>Samo życie</i>	1
<i>Pierwsza miłość</i>	16
<i>M jak miłość</i>	20
<i>Ranczo.</i>	7
<i>Na Wspólnej</i>	2
<i>Egzamin z życia</i>	2
<i>Na dobre i na złe</i>	1
	2
• Filmy kryminalne:	1 1,05%
<i>Falszerze</i>	1
• Filmy fantastyczne:	1 1,05%
<i>Herosi</i>	1
Filmy przygodowe:	1 1,05%
<i>Łowcy skarbów</i>	1
• Seriale sensacyjne:	19 20%
<i>Skazany na śmierć</i>	16
<i>Zagubieni</i>	3
Telenowele:	14 14,74%
<i>Jesteś moim życiem</i>	7
	3

<i>Moda na sukces</i>	1	
<i>Sidla miłości</i>	2	
<i>Plebania</i>	1	
<i>Klan.</i>		
	5	5,26%
<i>Filmy przyrodnicze</i>	2	2,1%
<i>Filmy dokumentalne</i>	1	1,05%
<i>Komedie</i>	1	1,05%
PROGRAMY ROZRYWKOWE:	8	8,42%
Taniec z gwiazdami	2	
Szymon Majewski show	1	
Jak oni śpiewają ...	4	
Kabaret	1	
INNE PROGRAMY:	13	13,68%
<i>W 11 Wydział śledczy</i>	5	
<i>Detektywi</i>	3	
<i>CSI Zagadki kryminalne</i>	2	
Dom nie do poznania	1	

4. Czy jest taki program w ciągu dnia, który koniecznie musisz obejrzeć?

Tak – 33 34,74%

Nie - 60 63,16%



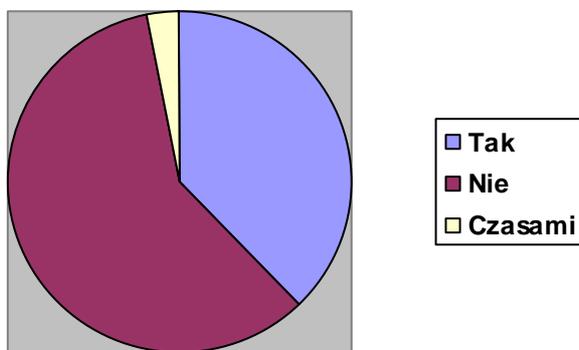
5. Co robisz, jeśli po włączeniu telewizora okazuje się, że nie ma żadnego interesującego Cię programu?

- wyłączam telewizor: 49 51,58%
- włączam komputer: 13 (w tym wybiera grę: 4) 13,68% (w tym wybiera grę : 4,21%)
- słucham muzyki: 2 2,1%
- wychodzę z domu: 12 12,63%
- gram w piłkę: 1 1,05%

- wybieram inne zajęcie: 3	3,16%
- pomagam rodzicom: 2	2,1%
- czytam: 1	1,05%
- uczę się: 6	6,31%
- idę spać: 1	1,05%
- wybieram inny program: 8	8,42%
- odpoczywam: 1	1,05%
- korzystam z Internetu: 2	2,1%

6. Czy rozmawiasz z rodzicami o tym, co obejrzałeś(a)ś w telewizji?

Tak: 36 37,89% Nie: 56 58,95% Czasami: 3 3,16%



7. W jakich godzinach najczęściej oglądasz telewizję?

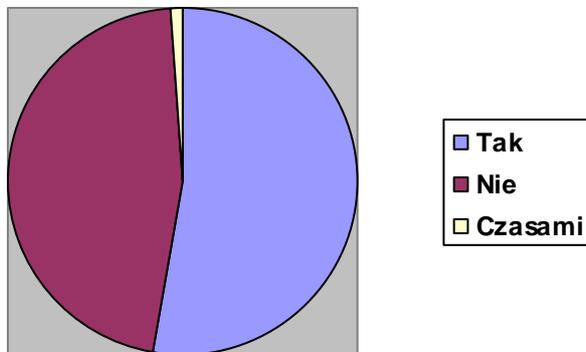
- po południu – 22 23,16%
- wieczorem - 67..... 70,53%.....
- przed 22.00 - 17... 17,89%.....
- po 22.00 - 7... 7,37%.....
- po 24.00 – 2 2,1%

8. Ile czasu spędzasz dziennie przy komputerze?

- w ogóle – 10 10,53%
- około 1 godz. – 18 18,95%
- 1-2 godz.- 31 32,63%
- 2-4 godz – 24 25,26%
- 4-6 godz.- 9 9,47%
- więcej niż 6 godz – 3 3,16%

9. Czy rodzice zwracają Ci uwagę, jeśli za długo siedzisz przy komputerze?

Tak: 49 51,58% Nie: 43 45,26% Czasami: 1 1,05%

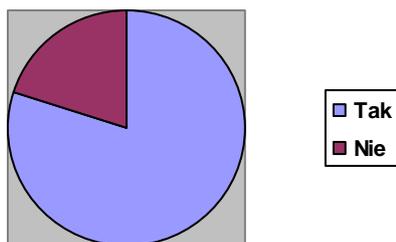


10. O której najczęściej kładziesz się spać?

- około 21.00 – 2 2,1%
- przed 22.00 – 6 6,31%
- po 22.00 – 28 29,47%
- około 23.00 – 53 55,79%
- około północy -11 11,58%
- po północy – 6 6,31%

11. Czy rodzice interesują się tym, co robisz wieczorem? .

Tak – 64 67,37% Nie -16 16,84%



12. Ile czasu poświęcasz dziennie na naukę ?

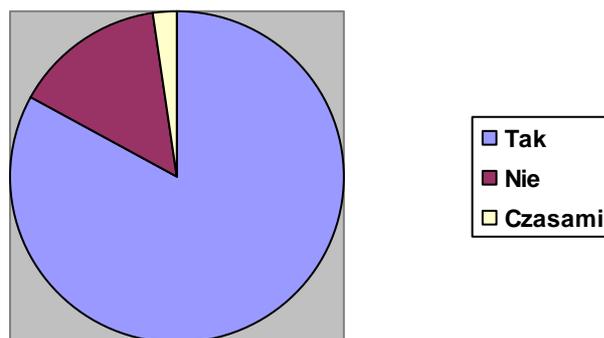
- około 1 godz.- 45 47,37%
- 1-2 godz.- 29 30,53%
- 2-4 godz. – 17 17,89%
- 4-6 godz. -1 1,05%
- więcej niż 6 godz. - 0

Inne odpowiedzi:

- wcale – 2 2,1%
- 10 min -1 1,05%

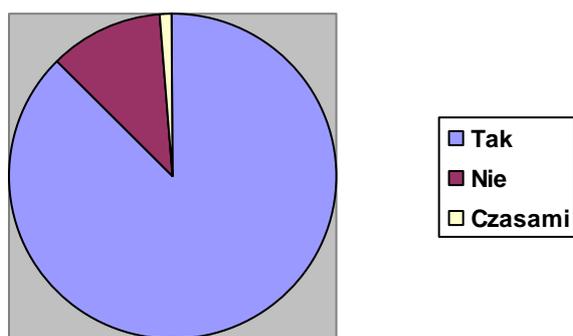
13. Czy rodzice zachęcają Cię do nauki w domu?

Tak: 79 83,16% Nie: 14 14,74% Czasami: 2 2,1%



14. Czy masz dobry kontakt z rodzicami?

Tak: 70 73,68% Nie: 9 9,47% Czasami: 1 1,05%



Czego dowiadujemy się z przeprowadzonego badania?

Pobyt na świeżym powietrzu (pyt.1).

Z zestawienia zbiorczego odpowiedzi na pytanie 1. wynika, że 33,7% uczniów klasy III, a więc co trzeci, najczęściej czasu wolnego spędza na świeżym powietrzu. Można

powiedzieć, że 82% ankietowanych spędza dość dużo czasu na świeżym powietrzu, bo w 12-stopniowej hierarchii ważności zajęć pozaszkolnych czynność ta zajmuje pozycje od 1. do 6. Z uwagi na profilaktykę zdrowia można się cieszyć z takiego stanu rzeczy, jednakże pod warunkiem, że uczeń potrafi ustalić pewne ramy czasowe na poszczególne zajęcia w ciągu popołudnia i wieczoru. Nie powinno w tym harmonogramie zabraknąć czasu na odrobienie zadań domowych i solidne przygotowanie się do zajęć na następny dzień. A jak to wygląda w praktyce? Okazuje się, że bardzo różnie.

Czytanie książek.

W tej kwestii potwierdzają się odczucia nauczycieli języka polskiego oraz nauczycieli bibliotekarzy. Dzieci zdecydowanie za mało czytają. Tylko 3,16% , tj.co 32. gimnazjalista, traktuje czytanie jako pasję i poświęca na nie najwięcej swojego czasu wolnego. Co ósmy uczeń wykazuje tę czynność w hierarchii ważności na miejscach od 1. do 4. U co piątego czytanie spada na 9. pozycję, a u co dziesiątego na 10. miejsce. Trudno się więc dziwić kłopotom ze sprawnym wypowiedzianiu się na zadany temat, gdy brakuje kontekstów i słownictwa. Rezygnowanie z czytelnictwa, to świadome rezygnowanie z uczenia się od mądrzejszych od siebie oraz z bycia człowiekiem elokwentnym.

Gry komputerowe.

Gry komputerowe wypełniają czas wolny co 13. gimnazjaliście i są dla niego zajęciem numer 1 po powrocie ze szkoły. Co trzeci uczeń traktuje gry jako jedną z czterech najważniejszych czynności (miejsca od 1.do 4.). Pozostali przyznali grom w swojej hierarchii ważności miejsca od 5. do 11.

Gry telewizyjne.

Nie są dla gimnazjalistów tak ważne jak gry komputerowe. Co 10. osoba ustawiła je na miejscach od 1. do 4; pozostali na dalszych.

Oglądanie telewizji. Ta popularna czynność jako jedyna nie wychodzi poza 8. miejsce (na 8.pozycji zaznaczył telewizję tylko jeden uczeń, nikt mnie zamieścił telewizji na dalszym miejscu). Dla połowy uczniów jest to jedna z czterech najważniejszych czynności. Co dwudziestemu uczniowi siedzenie przed telewizorem całkowicie wypełnia wolny czas, a dla co piątego jest to jedna z dwóch najważniejszych czynności.

Słuchanie muzyki.

Ulubione zajęcie. Ponad połowa (blisko 58%) słuchaniu muzyki przyznała miejsca od 1.do 4.

Nauka.

Jest najważniejsza dla co 7. ucznia. Co 10. zaznaczył ją na 2. miejscu, a co 12. na 3. Niecałe 44% przyznaje nauce miejsca od 1. do 4. Pozostali uczniowie na dalszych: od 5. -11.

Spotkania z przyjaciółmi.

Przeznacza na nie najwięcej swojego czasu wolnego co 16. gimnazjalista. Co ósmy zaznaczył tę czynność jako 2. w hierarchii ważności, a co piąty jako trzecią. Tak więc, dla 49% spędzanie czasu wolnego z kolegami to jedno z czterech głównych zajęć.

Korzystanie z Internetu.

Pochłanianie naszym uczniom bardzo dużo czasu. Dla 20% gimnazjalistów jest to zajęcie priorytetowe, a dla 46% jest jednym z czterech najważniejszych.

Pomoc rodzicom.

Dla połowy stanowi jedno z czterech głównych zajęć. Tylko co dwunasty uczeń traktuje to zajęcie jako najważniejsze.

Opieka nad młodszym rodzeństwem.

To niezbyt popularne zajęcie i nie dotyczy nawet połowy uczniów. Młodszemu rodzeństwu nie poświęca się zbyt wiele czasu - czynność zaznaczana najczęściej jako 9., 10. bądź 11.

Ile czasu uczniowie spędzają dziennie przed telewizorem? (pyt.2)

27,37% spędza dziennie przed telewizorem od 1-2 godzin. Aż 47,37% od 2-4 godzin. Ośmiu uczniów na 95 spędza przed szklanym ekranem od 4-6 godzin, a tylko 13 około 1 godziny.

Ulubione programy telewizyjne (pyt.3).

- Zdecydowana większość wybiera filmy:
53,68% - seriale obyczajowe
14,74% - telenowele
20% - seriale sensacyjne
12,63% - programy sportowe
8,42% - programy rozrywkowe
- Nielicznych interesują reportaże, programy przyrodnicze i dokumentalne (łącznie 3,15%).

Uzależnienie od telewizji (pyt.4 i 5).

37,74% musi obejrzeć swoją ulubioną pozycję w telewizji, a 63,16% nie odczuwa takiej potrzeby. 8,42%, czyli 12 uczniów stwierdza, że może oglądać cokolwiek, ponieważ w sytuacji, gdy nie ma ulubionego programu, zadowolony jest tym, co właśnie jest emitowane. Pociesza fakt, że 51,58% potrafi w takiej sytuacji wyłączyć telewizor, a tym samym zrezygnować z oglądania. 12,63% wychodzi wówczas z domu, a 13,68% zastępuje telewizję komputerem. Pozostali słuchają muzyki, grają w piłkę, korzystają z Internetu, czasami się uczą.

Telewizja – dziecko - rodzic (pyt.6).

Okazuje się, że tylko co trzeci rodzic kontroluje zainteresowania telewizyjne swoich dzieci. Pozostali (58,95%) nie rozmawiają z dziećmi na ten temat, a 3,16% czyni to tylko czasami.

Ulubiona pora na telewizję (pyt.7).

Zdecydowana większość uczniów klasy III gimnazjum spędza przed telewizorem wieczory: 17,89% przed 22.00, a 7,37% po 22.00; 2 osoby - po północy. 23,16% spędza przed telewizorem popołudnia.

Czas przy komputerze (pyt.8).

Co 10. uczeń w ogóle nie korzysta z komputera (być może go nie posiada). Co 5. spędza przy komputerze około 1 godziny. Co 3. ankietowany siedzi przy nim od 1-2, a co 4. od 2-4 godzin dziennie. 9 uczniów na 95 przyznaje się do przesiadywania przy komputerze od 4-6 godzin, a troje nawet ponad 6 godzin.

Interwencja rodziców (pyt.9).

Niepokoi fakt, że aż 45,26% rodziców nie reaguje na przesiadywanie dziecka przy komputerze. Tylko co 2. rodzic zwraca w takiej sytuacji uwagę.

Pora na sen (pyt.10).

Ponad połowa (55,79%) kładzie się spać dopiero około 23.00, a co ósmy około północy. 6 osób przyznaje się do chodzenia spać po północy. Czy starcza im czasu na sen, by następnego dnia dobrze funkcjonować w szkole?

Zainteresowanie spędzaniem przez dziecko wieczorów (pyt.11).

67,37% rodziców interesuje się tym, jak jego dziecko w wieku gimnazjalnym spędza wieczory. Niestety, 16,84%, tj. co szósty rodzic, nie dba o to.

Czas na naukę.

47,37% ankietowanych, a więc prawie co drugi uczeń klasy III, poświęca w domu na naukę tylko 1 godzinę. Dwóch uczniów twierdzi, że wcale się nie uczy, a jeden czyni to 10 minut.

30,53%, tj. prawie co czwarty, przygotowuje się do szkoły od 1-2 godzin. Tylko co 6. uczeń poświęca na naukę więcej niż 2 godziny(od 2-4 godzin) i jeden uczeń ponad 4 godziny.

Wpływ rodziców na przygotowanie dziecka do szkoły.

83,16% rodziców zachęca swoje dzieci do nauki, 2,15 czyni to czasami, a pozostali - w ogóle.

Jakość kontaktu dzieci z rodzicami.

73,68% uczniów postrzega swój kontakt z rodzicami jako dobry, 9,47% jako niedobry, a 1 uczeń tylko czasami miewa z rodzicami dobry kontakt.

Szczegółowe zestawienia wyników w poszczególnych oddziałach klasy III

Klasa III A

Wychowawca: mgr Łukasz Janura

1. Które zajęcia pochłania Tobie najwięcej czasu wolnego?

Numeracja wg kolejności: od najbardziej do najmniej czasochłonnego zajęcia.

<i>Miejsce wg hierarchii ważności</i>	<i>1</i>	<i>2</i>	<i>3</i>	<i>4</i>	<i>5</i>	<i>6</i>	<i>7</i>	<i>8</i>	<i>9</i>	<i>10</i>	<i>11</i>	<i>12</i>
Pobył na świeżym powietrzu	8	-	2	1	2	2	1	3	1	-	-	-
Czytanie książek	-	-	1	-	-	3	-	6	4	3	2	-
Gry komputerowe	1	2	4	-	3	3	2	1	4	2	-	-
Gry telewizyjne	-	2	1	3	2	-	5	1	1	2	1	-
Oglądanie telewizji	-	2	3	4	3	1	4	1	-	-	-	-
Słuchanie muzyki	2	5	4	3	2	1	-	1	-	-	-	-1
Nauka	-	1	-	4	1	2	2	-	4	2	1	-
Spotkania z przyjaciółmi	1	2	4	3	1	5	1	1	-	-	-	-
Korzystanie z Internetu	6	2	2	1	-	3	2	1	1	-	2	-
Pomoc rodzicom w pracy	1	3	1	1	3	1	3	3	-	1	1	-
Opieka nad młodszym rodzeństwem	-	-	-	1	1	1	-	-	1	3	3	1
Inne (wymień, jakie zajęcia)	1	-	-	7	1	-	-	-	1	1	-	1

2. Ile czasu spędzasz dziennie przed telewizorem?

- w ogóle – 1
- około 1 godz. – 3
- 1-2 godz. – 3
- 2-4 godz. – 10
- 4-6 godz. – 1
- powyżej 6 godz. – 0

3. Wymień Twoje ulubione programy telewizyjne.

Tytuł	Liczba zainteresowanych
<i>W 11</i>	1
<i>Mecze</i>	1
<i>Wędkarstwo</i>	1
<i>Kto tu rządzi?</i>	1

<i>Kabaret Ani Mru Mru</i>	1
<i>Animals Planet</i>	1
Pierwsza miłość	1
Moda na sukces	1
Ranczo	1
Gotowe na wszystko	1
Łowcy	1

4. Czy jest taki program w ciągu dnia, który koniecznie musisz obejrzeć?

Tak – 5

Nie -15

5. Co robisz, jeśli po włączeniu telewizora okazuje się, że nie ma żadnego interesującego Cię programu?

- wyłączam telewizor: 14
- włączam komputer: 3
- słucham muzyki: 1
- wychodzę z domu: 1
- gram w piłkę: 1
- wybieram inne zajęcie: 2

6. Czy rozmawiasz z rodzicami o tym, co obejrzałeś(a)ś w telewizji?

Tak -5

Nie – 14

7. W jakich godzinach najczęściej oglądasz telewizję

- po południu - 3
- wieczorem - 13.....
- przed 22.00 - 4.....
- po 22.00 - 0.....
- po 24.00 - 0

8. Ile czasu spędzasz dziennie przy komputerze?

- w ogóle - 0
- około 1 godz. - 3
- 1-2 godz.- 7
- 2-4 godz - 6
- 4-6 godz.- 3
- więcej niż 6 godz – 1
-

9. Czy rodzice zwracają Ci uwagę, jeśli za długo siedzisz przy komputerze?

Tak - 10

Nie – 10

10. O której najczęściej kładziesz się spać?

- około 21.00 - 0
- przed 22.00 – 0
- po 22.00 - 4
- około 23.00- 11

- około północy -4
- po północy -1

11. Czy rodzice interesują się tym, co robisz wieczorem? .

Tak – 17

Nie -3

12. Ile czasu poświęcasz dziennie na naukę ?

- około 1 godz.- 6
- 1-2 godz.- 10
- 2-4 godz. - 1
- 4-6 godz. -0
- więcej niż 6 godz. - 0

Inne odpowiedzi:

- wcale - 2
- 10 min -1

13. Czy rodzice zachęcają Cię do nauki w domu?

Tak -17

Nie - 3

14. Czy masz dobry kontakt z rodzicami?

Tak – 16

Nie - 4

.....

Klasa III B

Wychowawca: mgr Ryszard Jarus

1. Które zajęcie pochłania Tobie najwięcej czasu wolnego?

Numeracja wg kolejności: od najbardziej do najmniej czasochłonnego zajęcia.

Miejsce wg hierarchii ważności	1	2	3	4	5	6	7	8	9	10	11	12
Pobył na świeżym powietrzu	13	2	1	2	1	-	2	1	-	-	-	-
Czytanie książek	-	-	-	1	-	3	1	5	7	4	-	-
Gry komputerowe	-	3	-	3	6	-	2	2	3	-	-	-
Gry telewizyjne	-	-	-	1	-	2	2	1	2	3	3	-
Oglądanie telewizji	-	3	3	7	3	1	4	-	-	-	-	-
Słuchanie muzyki	-	3	6	3	4	3	1	2	-	-	-	-
Nauka	4	2	2	-	1	3	5	2	2	-	-	-

Spotkania z przyjaciółmi	2	2	4	-	4	4	1	3	1	1	-	-
Korzystanie z Internetu	1	1	-	3	2	6	3	1	1	1	-	-
Pomoc rodzicom w pracy	2	5	5	2	-	-	1	-	-	1	-	-
Opieka nad młodszym rodzeństwem	-	-	1	-	-	-	-	-	2	2	3	-
Inne (wymień, jakie zajęcia)	-	-	-	-	-	-	-	-	-	-	-	-

2. Ile czasu spędzasz dziennie przed telewizorem?

- w ogóle – 0
- około 1 godz. - 5
- 1-2 godz. – 8
- 2-4 godz.- 9
- 4-6 godz. – 1
- powyżej 6 godz. - 0

3. Wymień Twoje ulubione programy telewizyjne.

Tytuł	Liczba zainteresowanych
<i>Wiadomości</i>	3
<i>Pogoda</i>	3
<i>Sport</i>	5
<i>Teleturnieje</i>	1
<i>Wstawaj, gramy!</i>	1
Skazany na śmierć	4
Pierwsza miłość	1
M jak miłość	3
Samo życie	1
Jesteś moim życiem	2
Jak oni śpiewają	2
Ranczo	1
Gotowe na wszystko	1
Na Wspólnej	1
Seriale	2
Filmy obyczajowe	1
Filmy dokumentalne	2
Filmy przyrodnicze	1
Falszerze	1
Herosi	1

4. Czy jest taki program w ciągu dnia, który koniecznie musisz obejrzeć?

Tak – 6

Nie -17

5. Co robisz, jeśli po włączeniu telewizora okazuje się, że nie ma żadnego interesującego Cię programu?

- wyłączam telewizor: 14
- włączam komputer: 5
- pomagam rodzicom: 1
- czytam: 1
- uczę się : 4
- idę spać: 1
- wychodzę z domu: 1
- oglądam cokolwiek: 1

6. Czy rozmawiasz z rodzicami o tym, co obejrzałeś(a)ś w telewizji?

Tak -5

Nie – 16

7. W jakich godzinach najczęściej oglądasz telewizję

- po południu - 3
- wieczorem - 15.....
- przed 22.00 - 34.....
- po 22.00 - 1.....
- po 24.00 – 0

8. Ile czasu spędzasz dziennie przy komputerze?

- w ogóle -2
- około 1 godz. - 7
- 1-2 godz.- 7
- 2-4 godz - 5
- 4-6 godz.- 2
- więcej niż 6 godz – 0

9. Czy rodzice zwracają Ci uwagę, jeśli za długo siedzisz przy komputerze?

Tak - 13

Nie – 8

10. O której najczęściej kładziesz się spać?

- około 21.00 - 0
- przed 22.00 – 0
- po 22.00 -10
- około 23.00- 10
- około północy -2
- po północy -0

11. Czy rodzice interesują się tym, co robisz wieczorem? .

Tak – 19

Nie -3

12. Ile czasu poświęcasz dziennie na naukę ?

- około 1 godz.- 13
- 1-2 godz.- 6

- 2-4 godz. - 3
- 4-6 godz. -0
- więcej niż 6 godz. - 0

13. Czy rodzice zachęcają Cię do nauki w domu?

Tak -20

Nie - 2

14. Czy masz dobry kontakt z rodzicami?

Tak – 22

Nie -0

.....

Klasa III C

Wychowawca: mgr Mirosława Bigaj

1. Które zajęcie pochłania Tobie najwięcej czasu wolnego?

Numeracja wg kolejności: od najbardziej do najmniej czasochłonnego zajęcia.

Miejsce wg hierarchii ważności	1	2	3	4	5	6	7	8	9	10	11	12
Pobył na świeżym powietrzu	4	-	2	4	1	4	1	2	-	-	-	-
Czytanie książek	1	-	-	-	-	1	-	3	6	3	1	-
Gry komputerowe	-	3	-	2	3	3	1	2	-	-	1	-
Gry telewizyjne	-	-	-	-	2	2	-	1	-	3	1	-
Oglądanie telewizji	3	4	-	3	3	-	5	-	-	-	-	-
Słuchanie muzyki	3	3	3	2	3	2	2	-	-	1	-	-
Nauka	6	1	2	-	-	2	2	2	2	1	1	-
Spotkania z przyjaciółmi	-	3	3	2	3	3	2	-	-	-	-	-
Korzystanie z Internetu	3	3	2	2	2	-	-	3	1	-	-	-
Pomoc rodzicom w pracy	1	4	4	3	2	1	2	1	-	-	-	-
Opieka nad młodszym rodzeństwem	-	-	2	-	-	-	-	1	3	-	1	-
Inne	-	-	-	-	-	-	1	-	-	-	-	-

2. Ile czasu spędzasz dziennie przed telewizorem?

- w ogóle – 0
- około 1 godz. - 1
- 1-2 godz. – 2
- 2-4 godz.- 11
- 4-6 godz. – 4
- powyżej 6 godz. - 0

2. Wymień Twoje ulubione programy telewizyjne

Tytuł	Liczba zainteresowanych
Wydarzenia	1
Fakty	1
Panorama	1
Teleekspres	1
Sport	2
Turbo	3
Teleturnieje	1
Włatcy móch	1
W 11- wydział śledczy	1
Detektywi	1
Sędzia Anna Maria Wesołowska	1
Dom nie do poznania	1
Pierwsza miłość	6
Egzamin z życia	2
M jak miłość	7
Jesteś moim życiem	2
Plebania	2
Ranczo	1
Na dobre i na złe	1
Moda na sukces	3
Jesteś moim życiem	5
Seriale	1
Komedie	1
Filmy	1

4. Czy jest taki program w ciągu dnia, który koniecznie musisz obejrzeć?

Tak – 8

Nie -11

5. Co robisz, jeśli po włączeniu telewizora okazuje się, że nie ma żadnego interesującego Cię programu?

- wyłączam telewizor: 5
- pomagam rodzicom: 1
- uczę się: 1
- wychodzę z domu: 5
- oglądam cokolwiek: 1
- odpoczywam: 1

Tak – 15

Nie – 3

Czasami: 1

KLASA III D*Wychowawca: mgr Karolina Grześkowiak***1. Które zajęcie pochłania Tobie najwięcej czasu wolnego?***Numeracja wg kolejności: od najbardziej do najmniej czasochłonnego zajęcia.*

Miejsce wg hierarchii ważności	1	2	3	4	5	6	7	8	9	10	11	12
Pobył na świeżym powietrzu	3	-	2	4	6	1	-	-	-	-	1	-
Czytanie książek	2	-	1	1	-	1	3	2	4	2	-	-
Gry komputerowe	6	-	-	2	2	-	-	-	4	1	-	-
Gry telewizyjne	-	-	1	-	-	2	-	4	-	3	1	-
Oglądanie telewizji	-	3	2	3	2	4	2	-	-	-	-	-
Słuchanie muzyki	2	2	3	2	2	1	3	1	1	1	-	-
Nauka	1	3	3	4	-	2	2	3	-	-	-	-
Spotkania z przyjaciółmi	2	4	3	3	2	2	-	-	-	-	-	-
Korzystanie z Internetu	5	4	-	2	-	-	1	-	-	1	1	-
Pomoc rodzicom w pracy	2	3	2	-	1	1	1	2	-	2	1	-
Opieka nad młodszym rodzeństwem	-	-	-	-	1	-	-	-	2	2	1	1
Inne	-	-	1	-	-	-	-	-	-	-	-	-

2. Ile czasu spędzasz dziennie przed telewizorem?

- w ogóle – 0
- około 1 godz. - 2
- 1-2 godz. – 7
- 2-4 godz.- 7
- 4-6 godz. – 1

- powyżej 6 godz. - 0

3. Wymień Twoje ulubione programy telewizyjne.

Tytuł	Liczba zainteresowanych
Fakty	2
Pogoda	1
Sport	2
Detektywi	2
W 11- wydział śledczy	2
Boso przez świat	1
Szymon Majewski - show	1
Taniec z gwiazdami	2
Kobieta w lustrze	2
Skazany na śmierć	4
Zagubieni	3
Pierwsza miłość	5
M jak miłość	7
Na Wspólnej	1
Filmy przyrodnicze	2
Moda na sukces	2

4. Czy jest taki program w ciągu dnia, który koniecznie musisz obejrzeć?

Tak – 7 Nie -10

5. Co robisz, jeśli po włączeniu telewizora okazuje się, że nie ma żadnego interesującego Cię programu?

- wyłączam telewizor: 10
- uczę się: 1
- słucham muzyki: 1
- wychodzę z domu: 1
- oglądam cokolwiek: 1
- gram na komputerze: 4

6. Czy rozmawiasz z rodzicami o tym, co obejrzałeś(a)ś w telewizji?

Tak -13 Nie - 5

7. W jakich godzinach najczęściej oglądasz telewizję?

- po południu - 3
- wieczorem - 12.....
- przed 22.00 - 3.....
- po 22.00 - 3.....
- po 24.00 - 0

8. Ile czasu spędzasz dziennie przy komputerze?

- w ogóle -2
- około 1 godz. - 0.
- 1-2 godz.- 8
- 2-4 godz - 5

Pobył na świeżym powietrzu	4	3	1	1	3	1	1	1	1	-	-	-
Czytanie książek	-	1	1	3	2	1	1	3	1	1	3	-
Gry komputerowe	-	1	2	1	1	4	4	1	2	1	1	-
Gry telewizyjne	1	-	-	1	1	4	6	1	-	2	-	-
Oglądanie telewizji	2	2	2	2	3	4	1	-	-	-	-	-
Słuchanie muzyki	-	4	3	2	1	-	1	2	-	1	1	-
Nauka	2	2	1	2	1	-	-	-	2	5	1	-
Spotkania z przyjaciółmi	1	1	5	1	2	-	1	1	2	1	-	-
Korzystanie z Internetu	4	1	-	1	1	-	-	1	4	3	1	-
Pomoc rodzicom w pracy	2	1	2	5	-	2	-	1	1	2	1	-
Opieka nad młodszym rodzeństwem	-	1	1	-	1	-	1	2	2	2	3	1
Inne	1	1	-	-	-	-	-	-	-	-	-	1

2. Ile czasu spędzasz dziennie przed telewizorem?

- w ogóle – 0
- około 1 godz. - 2
- 1-2 godz. – 6
- 2-4 godz.- 8
- 4-6 godz. – 1
- powyżej 6 godz. - 0

4. Wymień Twoje ulubione programy telewizyjne.

Tytuł	Liczba zainteresowanych
Wiadomości	1
Włatcy móch	1
W 11- wydział śledczy, CSI	2
Detektywi	1
Gotowe na wszystko	2
Pierwsza miłość	3
M jak miłość	3
Sidla miłości	1
Ranczo	4
Skazany na śmierć	8
Moda na sukces	4

Klan	1
Seriale	1

4. Czy jest taki program w ciągu dnia, który koniecznie musisz obejrzeć?

Tak – 7

Nie -7

5. Co robisz, jeśli po włączeniu telewizora okazuje się, że nie ma żadnego interesującego Cię programu?

- wyłączam telewizor: 6
- wychodzę z domu: 2
- siadam do komputera: 1
- korzystam z Internetu: 1
- idę do koleżanki: 2
- oglądam inny program : 5

6. Czy rozmawiasz z rodzicami o tym, co obejrzałeś(a)ś w telewizji?

Tak -3

Nie – 13

Czasami: 1

7. W jakich godzinach najczęściej oglądasz telewizję

- po południu - 5
- wieczorem - 12
- przed 22.00 - 2
- po 22.00 - 3
- po 24.00 - 1

8. Ile czasu spędzasz dziennie przy komputerze?

- w ogóle - 3
- około 1 godz. - 5
- 1-2 godz.- 1
- 2-4 godz. - 5
- 4-6 godz.- 1
- więcej niż 6 godz. – 2

9. Czy rodzice zwracają Ci uwagę, jeśli za długo siedzisz przy komputerze?

Tak - 7

Nie – 10

Czasami -0

10. O której najczęściej kładziesz się spać?

- około 21.00 - 0
- przed 22.00 – 3
- po 22.00 -2
- około 23.00- 10
- około północy -1
- po północy -2

11. Czy rodzice interesują się tym, co robisz wieczorem? .

Tak – 14

Nie – 2

12. Ile czasu poświęcasz dziennie na naukę ?

- około 1 godz.- 10
- 1-2 godz.- 3
- 2-4 godz. - 4
- 4-6 godz. -0
- więcej niż 6 godz. - 0

13. Czy rodzice zachęcają Cię do nauki w domu?

Tak -12

Nie – 5

14. Czy masz dobry kontakt z rodzicami?

Tak – 15

Nie – 2

.....